

聖公會阮鄭夢芹銀禧小學




電子繳費簡介會

使用電子付款系統的優點

1. 減低學生攜帶現金回校遺失的風險。
2. 節省老師和學生在處理收費的時間。
3. 家長和學生可以隨時登入本校「E- Class」內聯網查閱各項繳費詳情及餘額狀況。
4. 家長有預算，繳費有彈性。家長可以選擇一次過或分多次增值。
5. 付款方式簡單多樣化，既方便又準確。

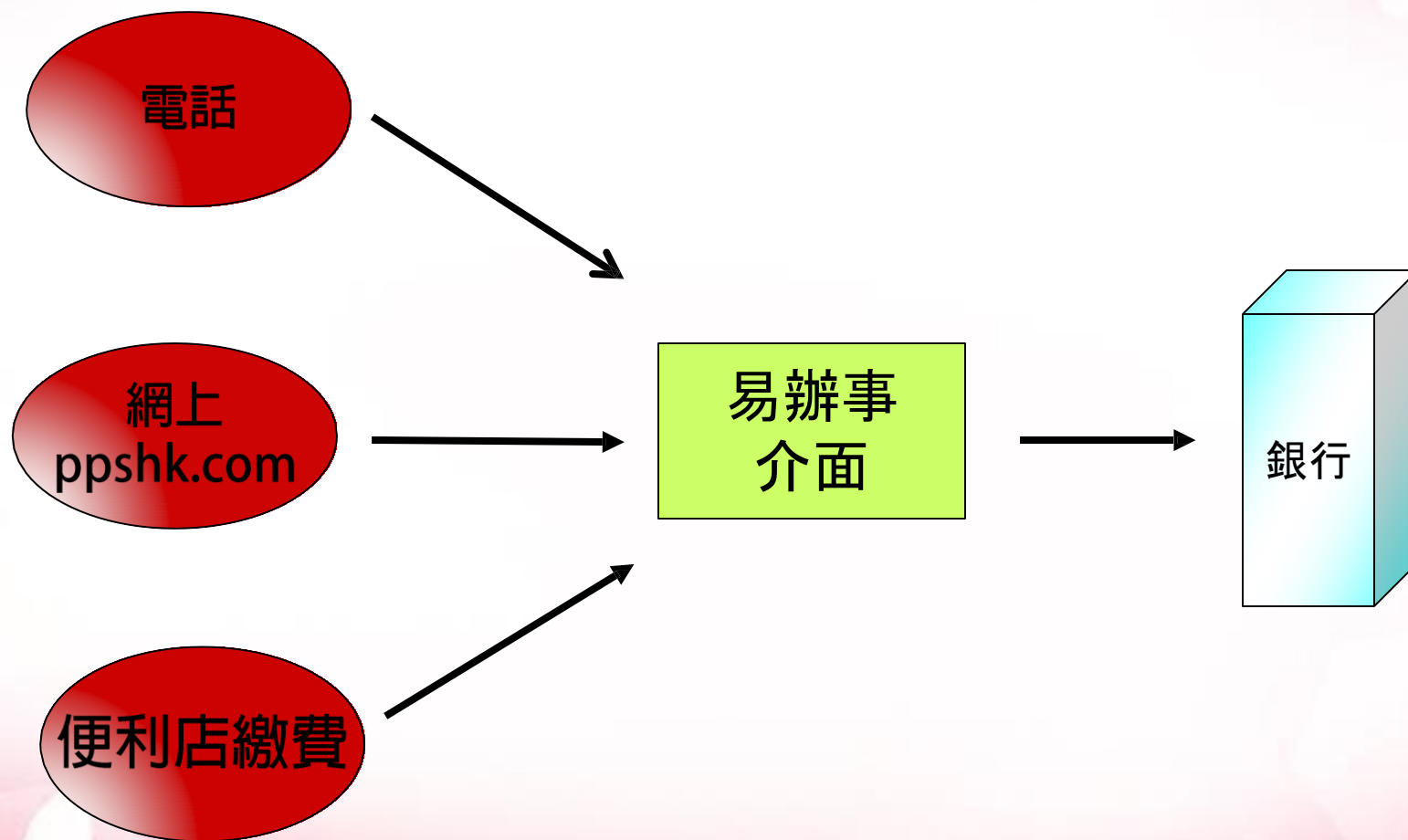
電子繳費

1. 開立繳費靈戶口，利用電話作電子繳費
2. 開立繳費靈戶口，作網上繳費
3. 利用條碼卡到便利店繳費
OK便利店  或 華潤萬家便利店





交易流程



使用 的步驟

1. 開立  戶口
2. 登記賬單
3. 用電話/互聯網/條碼
繳付賬單
增值E-CLASS戶口

開立 PPS 戶口

繳費靈



PPS 終端機

分佈於：(大部份)

OK便利店  Circle K


電訊盈科專門店



詳細地址請瀏覽ppshk.com

PPS終端機的使用



- * 開立 / 更新PPS戶口
 - * 設定 / 更改手機號碼
 - * 設定 / 更改
PPS電話密碼 / 網上密碼
 - * 刪除PPS戶口
- 

開立PPS戶口

1. 於繳費靈終端機 進行登記，先選擇語言



2. 按「1」開設戶口



3. 將提款卡擦過繳費靈讀卡槽



4. 選擇付款戶口

注意：不宜選擇支票戶口，一般儲蓄戶口便可



5. 輸入提款卡密碼



6. 再輸入自選五位數字之繳費靈電話密碼



7. 選擇是否需要網上密碼
如不需要網上密碼，按「3」即可完成登記



8. 如需要網上密碼，需再輸入手提電話號碼，以便將來在接收網上增設賬單時所需用之「一次有效密碼」





9. 選擇手機地區

1. 香 港 852

2. 澳 門 853



10. 再按入自選之八位數字繳費靈網上密碼



11. 完成登記，請保留收據以作記錄



請保留
收據以作
紀錄

請保留收據以作紀錄

PPS

請保留下列收據以作紀錄
作登記帳目之用

請保留下列收據
1. 2. 3. 4. 5. 6. 7. 8.

日期
時間

銀行轉帳號碼
000123 123456789

卡號號碼
5400 1234 5678 9012 3456

手提電話號碼
00 1234 5678

本機號碼
香港 (852)

交易號碼
001234

付帳號碼

登記賬單

透過電話

➤ 致電  18013 請選擇 '1' 

➤ 按入家長8位數字 PPS戶口號碼

➤ 輸入學校的商戶編號 **6403**




➤ 輸入學校指定**賬單號碼**（學生註冊編號的6位數字）

➤ 如家長有兩位或以上的子女在本校就讀，便需個別再另行登記賬單（一個學生的**註冊編號**登記一個賬單，兩位子女的便要登記兩個賬單）



如何使用PPS增值?

透過電話

- 致電  18033
- 輸入 5 位數字PPS電話密碼 
- 輸入學校的商戶編號 **6403**
- 輸入學校指定賬單號碼 (學生註冊編號 6 位數字)
- 輸入增值金額  (每次交易將收取HK\$2.2作行政費)
- 按「1」以確定繳費完成
- 聆聽及**記錄** PPS 6 位付款確認號碼

如何使用PPS增值?

透過網上服務

- 進入網頁 www.ppshk.com
 - 利用 pps 戶口號碼及網上密碼登入
 - 按登紀賬單
 - 輸入賬單資料，學校的商戶編號 **6403** 及賬單號碼
 - 準備手機以接收一次有效密碼
 - 輸入一次有效密碼後可進行繳費
- (每次交易將收取HK\$2.2行政費)

利用條碼卡於便利店增值

- 家長可使用條碼卡到 OK便利店 / 華潤萬家便利店，利用卡上的「繳費條碼」增值。
- 與電話繳費相同，家長需自訂繳費金額
- 透過便利店增值，每次交易需繳付行政費HK\$3.4。

OK便利店

店號 (Store): 905 富亨 (26606212)

機號: 3 店員: Siuming Leung 2016/07/06 18:18

1 聖公會阮鄭夢芹銀禧小學 3,000.00

SKHYCMCJPS

A/C# 8888888888

總計 (Total): 3,000.0

現金 (Cash): 3,000.0

找款 (Change): 0.0

參考編號 Ref No. 12345678901

***** 多謝惠顧 *****

<<<<< Reprint (1) >>>>>

請保留此收據作繳款記錄

Pls keep this receipt as record of payment.

增值的金額

- 由於每次增值需要繳付行政費 \$2.2 / \$3.4, 建議不要在收到繳費通告才每次增值。
- 建議預先增值一定數量的金額。
- 每次收到繳費通告時, 先從e- class登入學生戶口, 查看戶口結餘是否足夠。
- 若只能繳付該項費用, 則必須在收費項目上加上 \$2.2 / \$3.4 。
- 每次增值後記下增值日期、金額及「付款確認號碼」作查考紀錄之用。

有關 PPS 查詢



PPS熱線：2311 9876

PPS網址：ppshk.com



電子繳費行政安排

1. 家長開設繳費靈戶口並為子女戶口增值
2. 收到學校繳費通告
3. 檢查子女戶口內的款項是否足夠繳費
4. 在通告的指定日期，校務處會在學生戶口過賬指定項目的款額
5. 戶口餘額不足時，校方會通知家長增值
6. 增值時，請把每次增值的行政費 \$2.2 或 \$3.4 計算在內。

登入E-CLASS系統



登入E-CLASS系統

The screenshot shows the E-CLASS system interface. At the top left is the 'eClass JUNIOR' logo. Below it is the school name '聖公會阮鄭夢芹銀禧小學'. The top right features a navigation bar with icons for '學生' (Student), '校園地帶' (Campus Area), '學習中心' (Learning Center), and '課室地帶' (Classroom Area). A red circle highlights the '我的智能卡' (My Smart Card) icon in the top right corner. A green callout box with a pointer to this icon contains the text '按「我的智能卡」圖示' (Click the 'My Smart Card' icon). The main content area is divided into several sections: a calendar for June 2016, a sidebar with navigation links (學校事項, 教學事項, 假期, 小組事項), a '今日事件' (Today's Events) section showing '今天沒有任何事件。' (No events today.), a '班主任宣佈' (Class Teacher Announcement) section showing '暫時仍未有任何紀錄' (No records yet), and a '今日課室日誌' (Today's Classroom Diary) section showing '2016-06-27' and '暫時仍未有任何紀錄' (No records yet). The '資訊熱點' (Information Hotspots) section on the right includes links for '校園電郵' (Campus Email), '電子通告' (Electronic Notice), '問卷' (Survey), '校園投票' (Campus Voting), and '心儀指數' (Favorite Index).

按「我的智能卡」圖示

查看戶口結存 及紀錄

The screenshot shows the eClass JUNIOR website interface. At the top left is the logo "eClass JUNIOR" with three stars. Below it is the school name "聖公會玩鄭夢芹銀禧小學". On the right, there are navigation links: "學生" (Student), "校園地帶" (Campus Area), "學習中心" (Learning Center), and "eClass 課室地帶" (eClass Classroom Area). The date "2016年06月27日 星期一" is displayed. A large speech bubble from the title points to a button labeled "戶口結存及紀錄" (Account Balance and Record), which is circled in red. Other visible elements include a "智能咭紀錄" (Smart Card Record) button, a "個人紀錄" (Personal Record) section with a "全部" (All) dropdown, and a status bar at the bottom showing "返校時間 07:55:07", "檢視學生每月紀錄" (View Student Monthly Record), and "今天最後拍咭時間 未離校" (Today's last card photo time: not yet left school).

暫時仍未有任何紀錄

電子繳費行政安排

7. 於電話或網上增值(7:00PM前), 款額將於下一工作天顯示在 E-CLASS平台
(以每星期五個工作天計算)
8. 於便利店增值(5:00PM前), 有關戶口的款額需於下一工作天後才能顯示於E-CLASS平台
9. 學年結束, 戶口餘額可延續至下一學年
10. 學生畢業時, 餘款將以現金或支票方式退回家長

常見問題

1. 若然忘記了我的PPS戶口號碼，該怎麼辦？

答：請帶同閣下的提款卡，到任何一部PPS終端機，用「複查戶口」的功能，便可取回你的 PPS 戶口號碼。

2. 若然忘記了我的PPS電話密碼或網上密碼，該怎麼辦？

答：請帶同閣下的提款卡，到任何一部PPS終端機，用「設定 / 更改密碼」的功能，開設一個新的 PPS 電話密碼或網上密碼。

常見問題

3. 為何PPS已經轉賬成功, 但小朋友拍卡仍然出現款項不足?

答： 下一工作天的4:30p.m.後才能成功過賬, 或向學校查詢。

4. 轉賬時銀碼入錯, 能否取消?

5.答： 銀碼確認後便不能取消

。

常見問題

5. 是否每次經 PPS 轉賬入數前都要登記學生編號?

答： 不是。

只需要在第一次轉賬前登記一次, 以後便可以直接經PPS過數。

